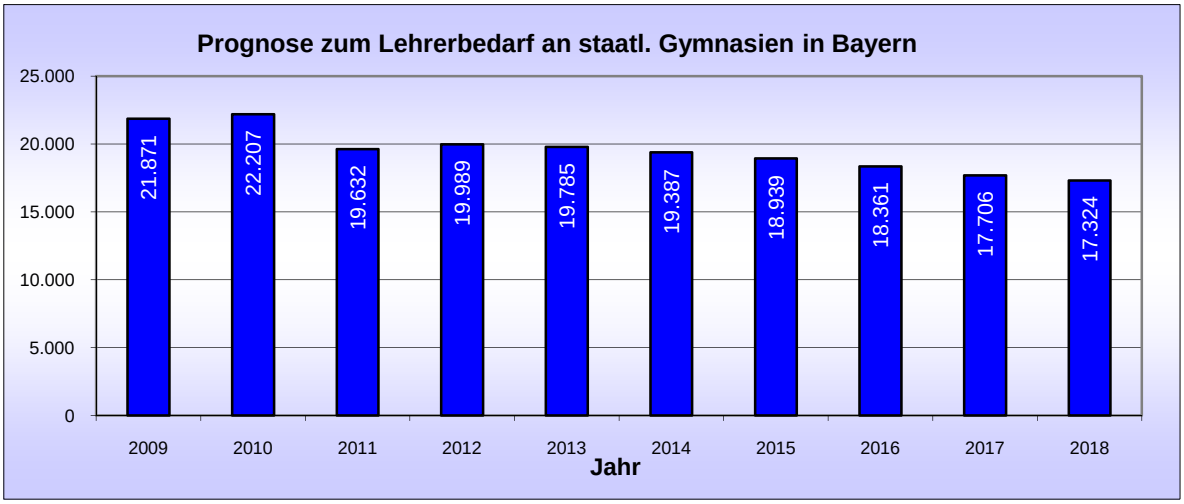
Prognose zum Lehrerbedarf an staatl. Gymnasien in Bayern
25.000
20.000
15.000
10.000
5.000
0
21.871
22.207
19.632
19.989
19.785
19.387
18.939
18.361
17.706
17.324
2009
2010
2011
2012
2013
2014
2015
2016
2017
2018
Jahr

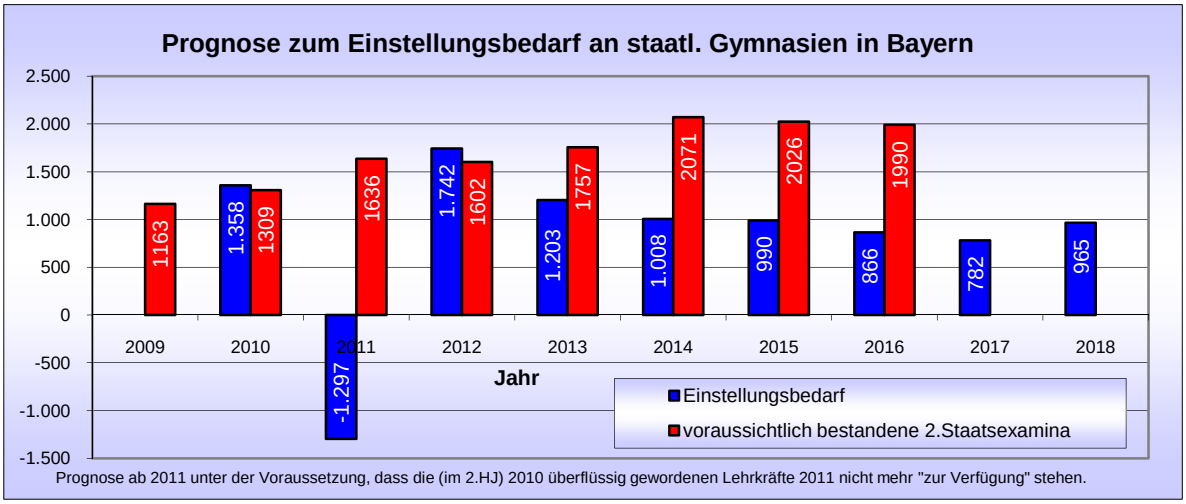
Prognose zum Einstellungsbedarf an staatl. Gymnasien in Bayern
2.500
2.000
1.500
1.000
500
0
-500
-1.000
-1.500
1163
1.358
1309
-1.297
1636
1.742
1602
1.203
1757
1.008
2071
990
2026
866
1990
782
965
2009
2010
2011
2012
2013
2014
2015
2016
2017
2018
Jahr
Einstellungsbedarf
voraussichtlich bestandene 2.Staatsexamina
Prognose ab 2011 unter der Voraussetzung, dass die (im 2.HJ) 2010 überflüssig gewordenen Lehrkräfte 2011 nicht mehr "zur Verfügung" stehen.

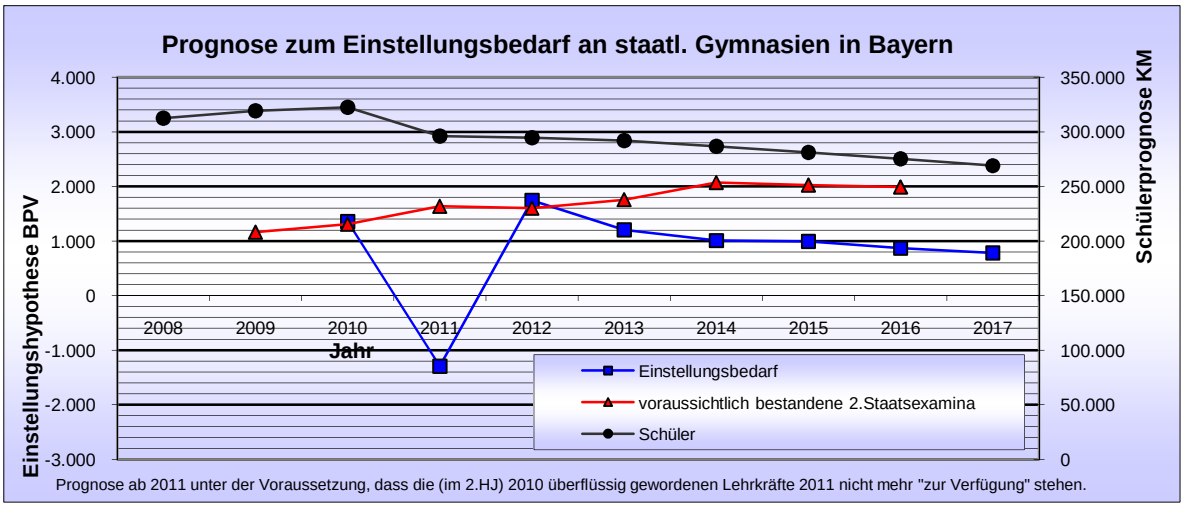
Prognose zum Einstellungsbedarf an staatl. Gymnasien in Bayern
Einstellungshypothese BPV
4.000
3.000
2.000
1.000
0
-1.000
-2.000
-3.000
Schülerprognose KM
350.000
300.000
250.000
200.000
150.000
100.000
50.000
0
2008
2009
2010
2011
2012
2013
2014
2015
2016
2017
Jahr
Einstellungsbedarf
voraussichtlich bestandene 2.Staatsexamina
Schüler
Prognose ab 2011 unter der Voraussetzung, dass die (im 2.HJ) 2010 überflüssig gewordenen Lehrkräfte 2011 nicht mehr "zur Verfügung" stehen.

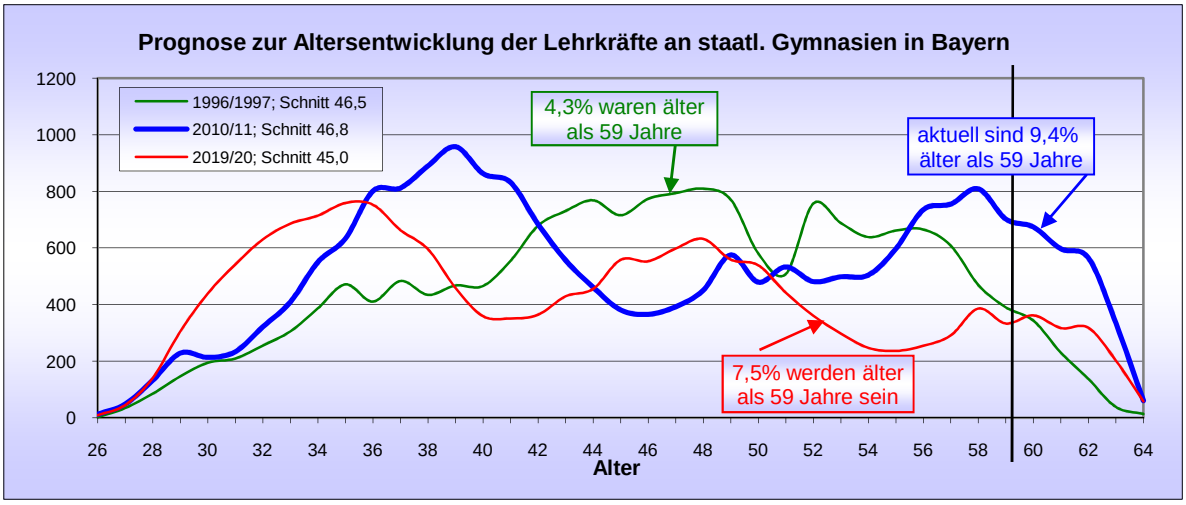
Prognose zur Altersentwicklung der Lehrkräfte an staatl. Gymnasien in Bayern
1200
1000
800
600
400
200
0
1996/1997; Schnitt 46,5
2010/11; Schnitt 46,8
2019/20; Schnitt 45,0
4,3% waren älter als 59 Jahre
aktuell sind 9,4% älter als 59 Jahre
7,5% werden älter als 59 Jahre sein
26
28
30
32
34
36
38
40
42
44
46
48
50
52
54
56
58
60
62
64
Alter